
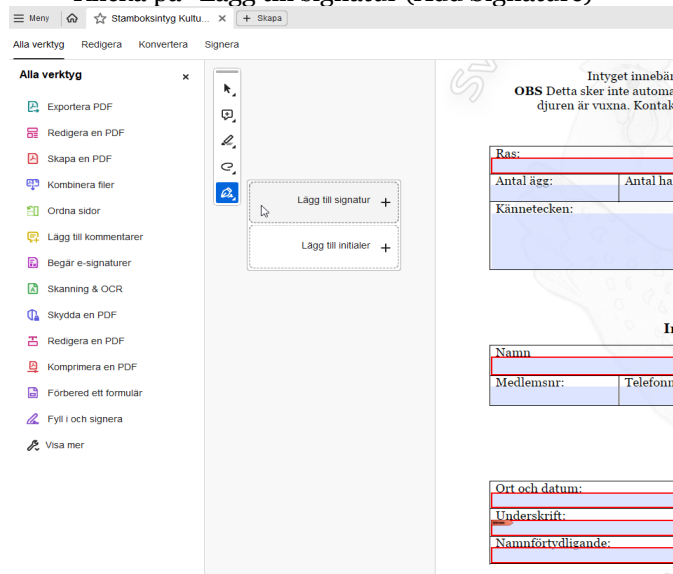
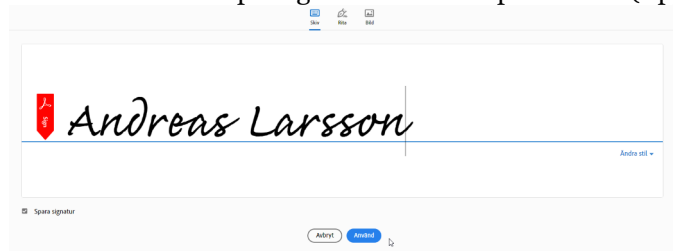


Fyll i stamboksansökan digitalt

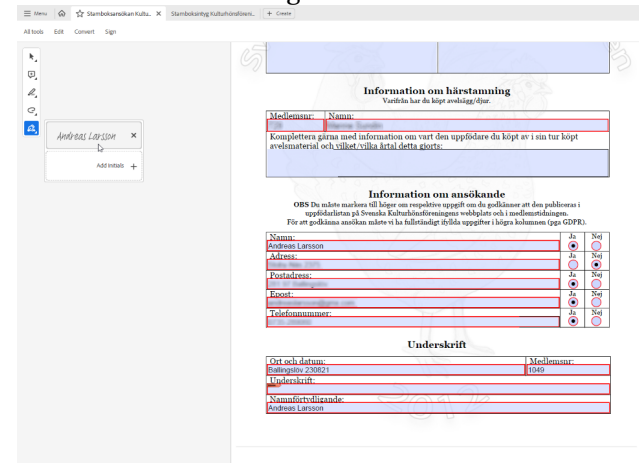
Öppna dokumentet i Adobe Acrobat Reader
Börja med att lägga till din signatur genom att klicka på denna symbol 
Klicka på "Lägg till signatur (Add Signature)"



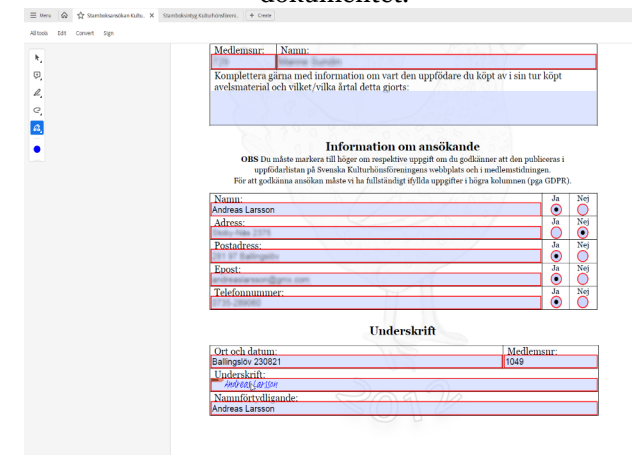
Skriv in ditt namn och spara genom att klicka på Använd (Apply).



För att lägga till din signatur i dokumentet klicka på , symbolen och sedan på signaturen.



Dra signaturen till rutan för Underskrift och klicka för att "fästa" signaturen i dokumentet.



När du fyllt i stamboksansökan spara dokumentet (Spara som) och maila det till Koordinatoren för den ras stamboksansökan gäller, glöm inte bifoga bilder på djuren.